


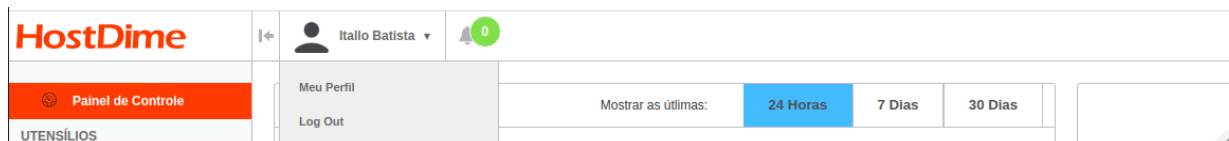
Configurando o NTP no CloudServer

 O NTP, é um protocolo de sincronização de tempo/relógio. No Cloud Server Hostdime esse time zone é aplicado para datas e horas de execução e registro de ações no "Registro de Atividades".

Nesse artigo mostraremos como configurar esse NTP.

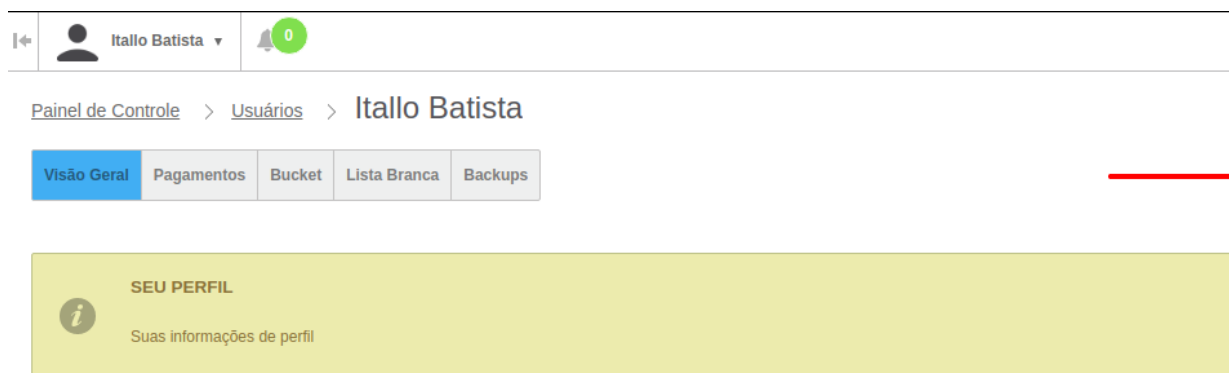
1

Na página principal do painel Cloud, localize e acesse a opção "Meu Perfil":



2

Em meu perfil clique na caneta para edição:



3

Selecione o fuso horário desejado e por último salve as alterações realizadas:

Fuso horário	(GMT-03:00) Brasília	▼
Localidade	Português	▼
Tema do sistema	Predefinição	▼

Configuração NTP em Servidores

A configuração do NTP nos servidores construídos no Cloud, são de execução e responsabilidade do usuário. As formas de configuração variam de acordo com o tipo de sistema operacional utilizado em cada instância.